

Desktop aplikacija za vođenje članstva nogometnog kluba

Vidaković, Tomislav

Undergraduate thesis / Završni rad

2018

Degree Grantor / Ustanova koja je dodijelila akademski / stručni stupanj: **Josip Juraj Strossmayer University of Osijek, Faculty of Electrical Engineering, Computer Science and Information Technology Osijek / Sveučilište Josipa Jurja Strossmayera u Osijeku, Fakultet elektrotehnike, računarstva i informacijskih tehnologija Osijek**

Permanent link / Trajna poveznica: <https://um.nsk.hr/um:nbn:hr:200:707541>

Rights / Prava: [In copyright](#) / [Zaštićeno autorskim pravom.](#)

Download date / Datum preuzimanja: **2025-03-26**

Repository / Repozitorij:

[Faculty of Electrical Engineering, Computer Science and Information Technology Osijek](#)



SVEUČILIŠTE JOSIPA JURJA STROSSMAYERA U OSIJEKU
FAKULTET ELEKTROTEHNIKE, RAČUNARSTVA I
INFORMACIJSKIH TEHNOLOGIJA

Stručni studij elektrotehnike – smjer informatika

DESKTOP APLIKACIJA ZA VOĐENJE
ČLANSTVA NOGOMETNOG KLUBA

Završni rad

Tomislav Vidaković

Osijek, 2018. godina

**FERIT**FAKULTET ELEKTROTEHNIKE, RAČUNARSTVA
I INFORMACIJSKIH TEHNOLOGIJA **OSIJEK****Obrazac Z1S: Obrazac za imenovanje Povjerenstva za obranu završnog rada na preddiplomskom stručnom studiju**

Osijek, 12.09.2018.

Odboru za završne i diplomske ispite

**Imenovanje Povjerenstva za obranu završnog rada
na preddiplomskom stručnom studiju**

Ime i prezime studenta:	Tomislav Vidaković
Studij, smjer:	Prediplomski stručni studij Elektrotehnika, smjer Informatika
Mat. br. studenta, godina upisa:	AI4308, 13.10.2017.
OIB studenta:	87502733930
Mentor:	Doc.dr.sc. Tomislav Rudec
Sumentor:	Krešimir Romić
Sumentor iz tvrtke:	
Predsjednik Povjerenstva:	Izv. prof. dr. sc. Alfonzo Baumgartner
Član Povjerenstva:	Krešimir Romić
Naslov završnog rada:	Desktop aplikacija za vođenje članstva nogometnog kluba
Znanstvena grana rada:	Programsko inženjerstvo (zn. polje računarstvo)
Zadatak završnog rada	Korisnik će napraviti aplikaciju korištenjem kombinacije programskog jezika C i baza podataka.
Prijedlog ocjene pismenog dijela ispita (završnog rada):	Vrlo dobar (4)
Kratko obrazloženje ocjene prema Kriterijima za ocjenjivanje završnih i diplomskih radova:	Primjena znanja stečenih na fakultetu: 2 bod/boda Postignuti rezultati u odnosu na složenost zadatka: 2 bod/boda Jasnoća pismenog izražavanja: 2 bod/boda Razina samostalnosti: 2 razina
Datum prijedloga ocjene mentora:	12.09.2018.
Potpis mentora za predaju konačne verzije rada u Studentsku službu pri završetku studija:	Potpis:
	Datum:

**FERIT**FAKULTET ELEKTROTEHNIKE, RAČUNARSTVA
I INFORMACIJSKIH TEHNOLOGIJA **OSIJEK****IZJAVA O ORIGINALNOSTI RADA**

Osijek, 09.10.2018.

Ime i prezime studenta:	Tomislav Vidaković
Studij:	Preddiplomski stručni studij Elektrotehnika, smjer Informatika
Mat. br. studenta, godina upisa:	AI4308, 13.10.2017.
Ephorus podudaranje [%]:	27%

Ovom izjavom izjavljujem da je rad pod nazivom: **Desktop aplikacija za vođenje članstva nogometnog kluba**

izrađen pod vodstvom mentora Doc.dr.sc. Tomislav Rudec

i sumentora Krešimir Romić

moj vlastiti rad i prema mom najboljem znanju ne sadrži prethodno objavljene ili neobjavljene pisane materijale drugih osoba, osim onih koji su izričito priznati navođenjem literature i drugih izvora informacija. Izjavljujem da je intelektualni sadržaj navedenog rada proizvod mog vlastitog rada, osim u onom dijelu za koji mi je bila potrebna pomoć mentora, sumentora i drugih osoba, a što je izričito navedeno u radu.

Potpis studenta:

SADRŽAJ

1. UVOD	2
1.1. Zadatak završnog rada	2
2. PRIMIJENJENE TEHNOLOGIJE.....	3
2.1. Baza podataka SQLyog.....	3
2.2. Visual Basic i Visual Studio	4
3. APLIKACIJA	6
3.1. Funkcionalnost i dizajn	7
3.2. Programska izvedba	8
3.3. Testiranje rada aplikacije	12
3.3.1. Gumb „Spremi“ – funkcija.....	12
3.3.2. Gumb „Novi član“ – funkcija.....	13
3.3.3. Traka za pretraživanje.....	13
3.3.4. Brisanje člana na dvostruki klik	14
3.3.5. Gumb „Ispis“ – funkcija	15
3.3.6. Gumb „IZLAZ“ – funkcija.....	16
4. ZAKLJUČAK.....	17
LITERATURA	18
POPIS KRATICA	19
SAŽETAK.....	20
ABSTRACT	21
ŽIVOTOPIS.....	22
PRILOG: Izvorni kod aplikacije	23

1. UVOD

Predmet završnog rada čini aplikacija za vođenje članstva nogometnog kluba, a cilj je ostvaren izrađenom aplikacijom dostupnom svim sportskim klubovima ili udrugama koje imaju nekakvu evidenciju vođenja članova tih udruga, odnosno klubskih članova ili obožavatelja tih klubova. Završni rad bazira se isključivo na vođenju evidencije članstva u nogometnim klubovima, dok izrađena aplikacija olakšava proces vođenja evidencije.

U teorijskom dijelu rada objašnjava se pojam Visual Studio 2015, Visual Basic i SQLyog. Istaknute su najvažnije značajke svake navedene tehnologije i prednosti, kao i početni koraci u kreiranju aplikacije. Detaljnije su objašnjene verzije programskog jezika Visual Basic. Kod kreiranja aplikacije korišteno je programsko okruženje Visual Studio 2015, programski jezik Visual Basic i rad u bazi podataka SQLyog. U trećem dijelu rada, opisana je sama aplikacija, njezin rad te funkcionalnost, kao i funkcije svih gumbova u aplikaciji.

Na kraju rada objašnjeni su razlozi korištenja Visual Basic-a umjesto C#, C++ i Jave te neke bitne pogodnosti koje Visual Basic i SQLyog pružaju ovom tipu aplikacije. Završnim dijelom rada izneseno je mišljenje o mogućim unaprjeđenjima aplikacije i moguća očekivanja od nje.

1.1. Zadatak završnog rada

Zadatak završnog rada je izrada desktop aplikacije za vođenje članstva nogometnog kluba, pomoću Visual Studio 2015 programa i SQLyog koji je vezan za baze podataka. Aplikacija treba omogućiti lakše traženje određenog člana i prikazati funkcije određenog gumba. Izrađena je sa ciljem unosa i uređivanja informacija iz baze podataka te omogućavanja lakše kontrole.

2. PRIMIJENJENE TEHNOLOGIJE

Pri izradi desktop aplikacije za vođenje članstva, korištene su slijedeće tehnologije: SQLyog program za rad za bazama podataka, programski jezik Visual Basic i programsko okruženje Visual Studio-a 2015. Upotrijebljen je SQLyog iz razloga što on predstavlja pojednostavljenu verziju MySQL-a.

2.1. Baza podataka SQLyog

Prema [1], baza podataka je skup međusobno povezanih podataka, pohranjenih u vanjskoj memoriji računala. Podaci su istovremeno dostupni raznim korisnicima i aplikacijskim programima. Ubacivanje, primjena, brisanje, i čitanje podataka obavlja se posredstvom zajedničkog softvera. Korisnici i aplikacije pritom ne moraju poznavati detalje fizičkog prikaza podataka, već se referenciraju na logičku strukturu baze.

Prema [2], MySQL je poslužitelj baza podataka (eng. database server). Drugim riječima, radi se o programskoj podršci ili softveru kojem se može pristupiti preko mreže na sličan način kao i web (HTTP) poslužiteljima, sa tom razlikom da se MySQL-u obično pristupa pomoću korisničkog imena i lozinke. Na serveru može postojati veći broj baza podataka koje su potpuno samostalne, no unutar jednog projekta se može manipulirati podacima iz više baza na poslužitelju. Svakom korisničkom računu na serveru moguće je dodijeliti razna administrativna prava na cijeli server ili pojedine baze. Neka od prava bi bila stvaranje novih baza, pravo pristupa postojećim bazama, pravo uređivanja (unosa ili izmjena podataka) postojećih baza itd. Pri instalaciji MySQL-a se stvara tzv. superadministrator (obično se zove „root“) koji ima sva administracijska prava.

Sustav za upravljanje bazom podataka (eng. Database Management System – DBMS) je poslužitelj (server) baze podataka. On oblikuje fizički prikaz baze u skladu s traženom logičkom strukturom. Također, on u ime klijenata obavlja sve operacije s podacima. Dalje, on je u stanju podržati razne baze, od kojih svaka može imati svoju logičku strukturu, no u skladu s istim modelom. Isto tako, brine se za sigurnost podataka, te automatizira administrativne poslove s bazom.

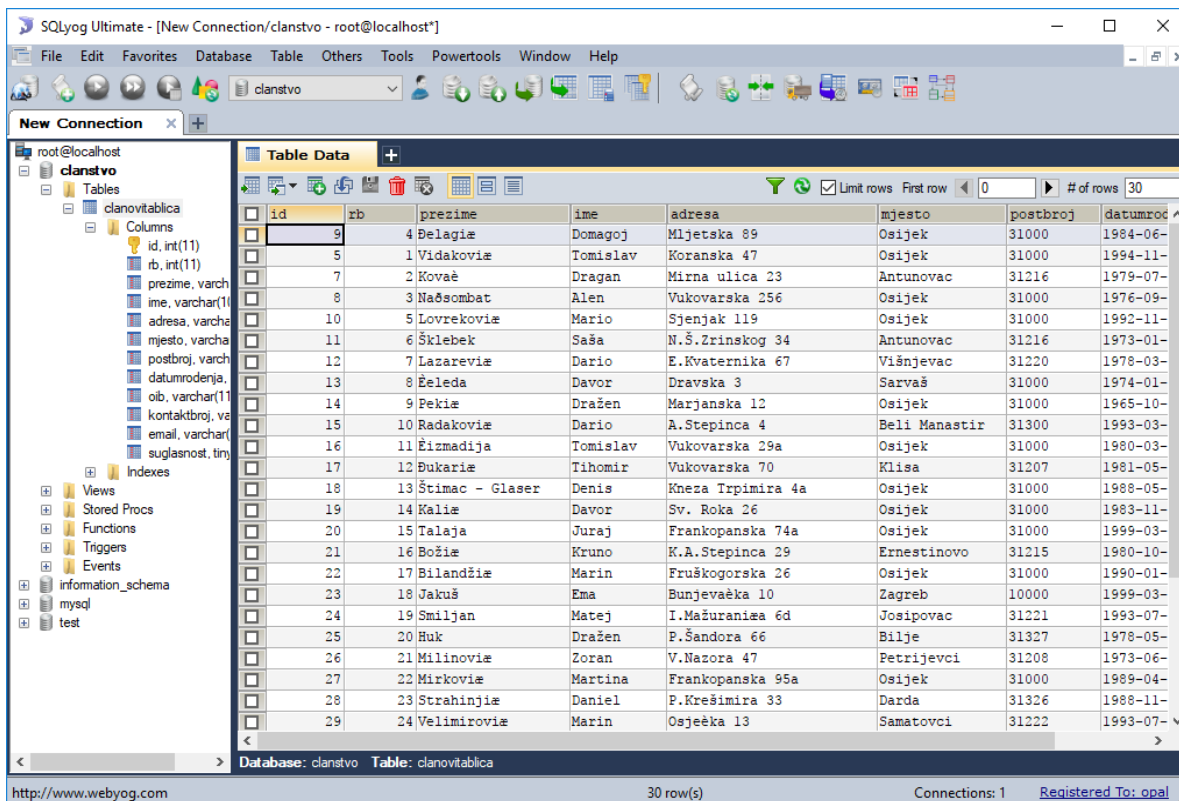
Slično kao i operacijski sustav, DBMS spada u temeljni softver koji većina korisnika i organizacija ne razvija samostalno, već ga kupuju zajedno s računalom. Danas postoji svega nekoliko važnih i široko zastupljenih DBMS-a, a SQLyog je jedan od njih. SQLyog predstavlja jedan od najpopularnijih alata za MySQL baze podataka, sa puno različitih mogućnosti koje ostali programi i aplikacije za baze podataka nemaju. Dostupan je samo za Microsoft Windows. SQLyog služi za kreiranje upita, dijagrama, tablica, izgradnju spremljenih procedura, te za ono što je najviše specifično, pravljenje lokalne ili javne baze podataka.

Prema [3], MySQL baze su relacijskog tipa, koji se pokazao kao najbolji način skladištenja i pretraživanja velikih količina podataka. U suštini predstavljaju osnovu svakog informacijskog sustava, tj. temelj svakog poslovnog subjekta koji svoje poslovanje bazira na dostupnosti kvalitetnih i brzih informacija. MySQL i PHP su osvojili veliki dio tržišta jer su „open source“ što bi značilo da se mogu besplatno koristiti. Isto tako, ove baze predstavljaju „open source“ projekt, tj. svatko može doprinijeti i mijenjati sadržaj izvornog koda. Podaci u ovakvim bazama se organiziraju u skup relacija između kojih se definiraju određene veze. Svaka relacija mora imati primarni ključ koji predstavlja atribut pomoću kojega se jedinstveno identificira svaka n-torka. Također, relacije proizvoljno mogu posjedovati i strani ključ, preko kojega se ostvaruje veza sa ostalim relacijama.

Prema [4], MySQL baza je vrlo stabilna i ima dobro dokumentirane module i ekstenzije te podršku za razne programske jezike. Velika prednost MySQL-a je što postoje verzije za sve operacijske sustave te je besplatan za kućnu upotrebu jer se izdaje pod GPL licencom. Glavno ograničenje MySQL je neusklađenost sa SQL standardom te je moguće ignorirati standardnu SQL sintaksu bez prijavljivanja grešaka.

Nadalje, upotreba okidača ograničena je na samo dva okidača nad jednom tablicom, prvi prije i drugi poslije unosa podataka. Podrazumijevani način rada s MySQL-om je komandna linija jer ne dolazi predefiniрано sa grafičkim alatom. No postoje razni grafički alati razvijeni za rad s MySQL-om. Osnovna namjena tih alata je dizajn baza podataka, modeliranje podataka te administracija bazama podataka.

Neki od poznatijih grafičkih alata za rad s MySQL-om su: phpMyAdmin, SQLYog, DBStudio i OpenOffice.



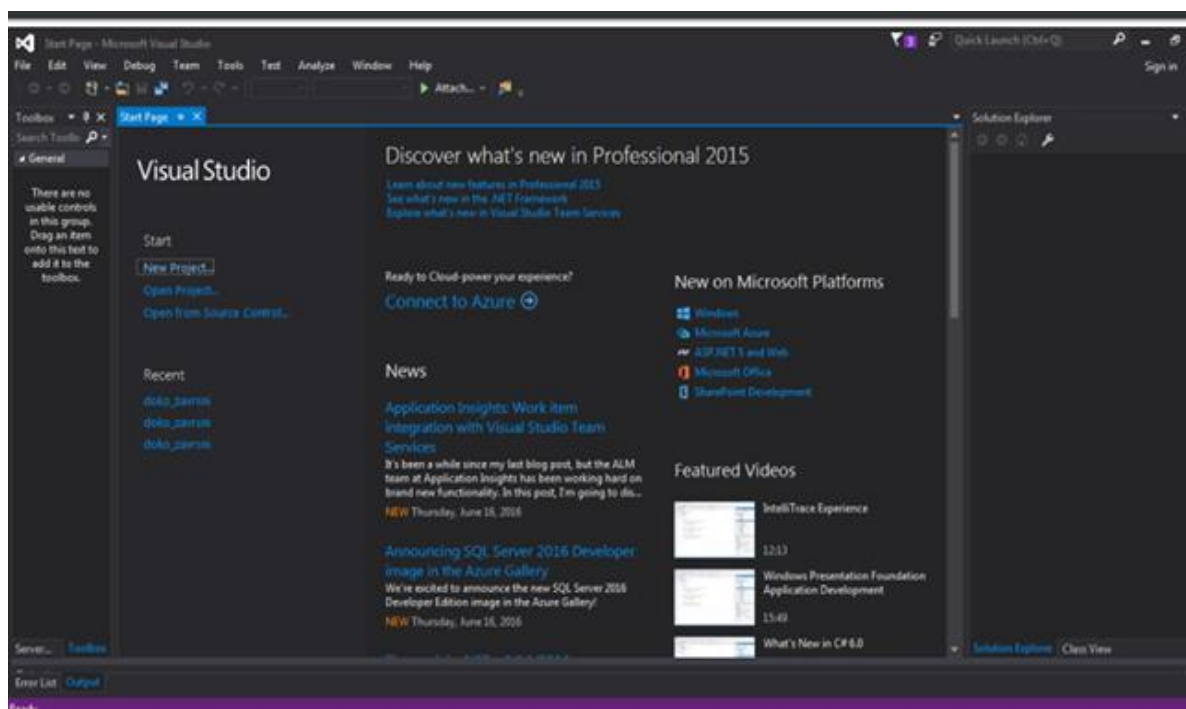
Slika 2.1. Izgled prozora programa SQLYog-a

Na slici 2.1. prikazan je izgled aplikacije u SQLYog-u. U dijelu „Table data“ vidljivi su podaci ispisani u tablici. Sa lijeve strane, vidljiva je cjelokupno kreirana baza podataka pod nazivom „clanstvo“. Ona je spojena na lokalni server „root@localhost“. Tablica je napravljena u sklopu desktop aplikacije koja predstavlja zadatak završnog rada. Sastoji se od podataka neophodnih za vođenje evidencija članova nekog kluba ili udruge (u našem slučaju nogometnog kluba).

2.2. Visual Basic i Visual Studio

Prema [5], Microsoft Visual Studio integrirana je razvojna okolina tvrtke Microsoft i predstavlja potpuno opremljeno integrirano razvojno okruženje kojeg koriste programeri diljem svijeta kako bi razvili međuplatformska rješenja. Nastao je kao proizvod tvrtke Microsoft 1997. godine, zaključno sa Visual Studio „15“ koji je objavljen u ožujku 2016. godine. Postoji mogućnost korištenja raznih programskih jezika, a neki od njih su C#¹, Visual Basic², F#³, JavaScript⁴, Python⁵, HTML, C++, i drugi.

Umjesto da svaki puta pišemo programski kod od nule, Visual Studio nudi kodove opće namjene koji se nalazi na pravom mjestu, te se takav kod može urediti što uvelike smanjuje vrijeme potrebno za izradu projekta. Sadrži alate za prikazivanje i navigaciju elemenata projekta, bez obzira radi li se o prirodnom kodu jezika C#, nekoj slici ili možda zvučnoj datoteci.



Slika 2.2. Prikaz početne stranice Microsoft Visual Studio 2015.

¹ C# - objektno orijentirani programski jezik

² Visual Basic - programski jezik za stvaranje grafičkog sučelja i aplikacija

³ F# - objektno orijentirani programski jezik čiji se kod može pokrenuti na više platforma

⁴ JavaScript – dinamičan, tipiziran i interpretiran programski jezik visoke razine

⁵ Python – opće namijenjen programski jezik visoke razine

Prvi korak u kreiranju aplikacije Visual Basicom je stvaranje sučelja, vidljivog dijela aplikacije s kojim će korisnik surađivati. Forme i kontrole su osnovni dijelovi stvaranja sučelja; to su objekti kojima ćete izgraditi svoju aplikaciju. Forme su objekti koji imaju svojstva koja određuju njihovo ponašanje, te događaje koji određuju interakciju s korisnikom. Postavljanjem svojstava forme i pisanjem Visual Basic programskog koda koji će odgovarati na događaje, prilagođen je objekt zahtjevima izrađene aplikacije, prema [6, str.31].

Objekti u Visual Basicu su sažeti – sadržavaju i svoj programski kod kao i svoje podatke, što ih čini lakšim za održavanje nego tradicionalni načini pisanja koda. Oni imaju svojstva, postupke i događaje. Dalje, stvaraju se iz klasa, koja određuje sučelje objekta, je li objekt javan, te pod kojim okolnostima će biti stvoren. Kako bi upotrijebili objekt, potrebno je imati upućivanje na njega u varijabli objekta. Tip povezivanja određuje brzinu kojom će se pristupiti postupcima objekta korištenjem varijable objekta. Isto tako, varijabla objekta može biti: kasno povezana (late bound) ili rano povezana (early bond). Rano povezane varijable mogu biti povezane načinom DispID ili povezane načinom vtable (najbrže). Skup svojstava i postupaka naziva se sučelje, a podrazumijevano sučelje objekta u Visual Basicu je dvostruko sučelje koje podržava sva tri oblika povezivanja.

Prema [6, str.4], Visual Basic je dostupan u tri verzije. Svaka je opremljena tako a zadovolji određen krug razvojnih zahtjeva.

Visual Basic Learning omogućuje programerima lako stvaranje moćnih aplikacija za Microsoft Windows i Windows NT⁶ operativne sustave. Uključuje sve interne kontrole te kontrole za nadzor nad mrežom, etiketama i bazama podataka.

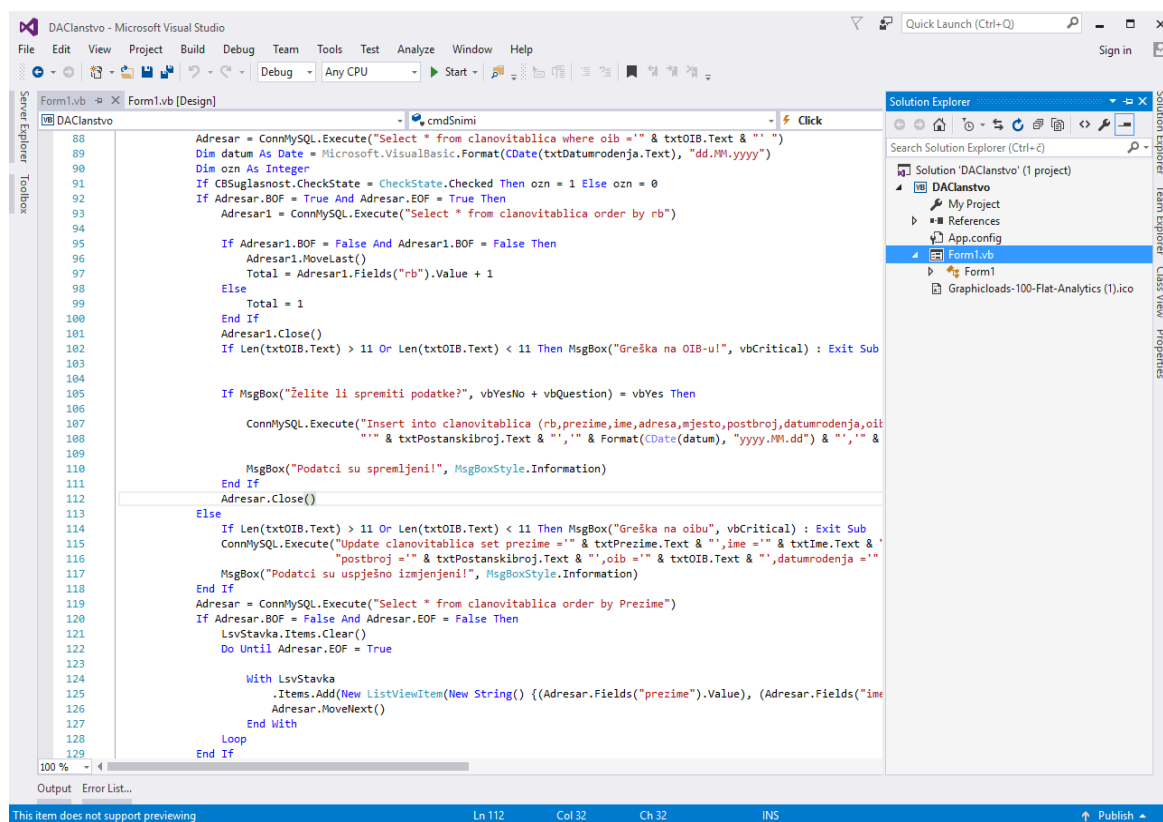
Professional izdanje pruža računalnim profesionalcima potpuno opremljen komplet alata za razvoj rješenja za druge.

Enterprise izdanje omogućuje profesionalcima uz pomoć razvojnih timova stvaranje snažnih aplikacija za daljnju distribuciju. Uključuje sve osobine Professional izdanja te Back Office alate kao što su SQL Server, Microsoft Transaction Server, Internet Information Server i drugi.

⁶ Windows NT sustav – operativni sustav tvrtke Microsoft i općeniti naziv za niz operativnih sustava izvedenih iz njega

Velika važnost pridaje se fazi oblikovanja, koja je možda najvažniji dio stvaranja aplikacije u Visual Basicu. Način oblikovanja aplikacije može utjecati na razlike u njezinom izvođenju jednako kao i na mogućnost održavanja i iskoristivosti programskog koda. Programski kod u Visual Basic aplikaciji je organiziran na hijerarhijski način. Tipična aplikacija sastoji se od jednog ili više modula; forme za svaku formu u aplikaciji, mogućih standardnih modula za zajednički kod, te mogućih modula klase, prema [6, str.82].

Ono što je specifično za Visual Basic kao i većinu programskih okruženja, jest to da u sebi sadržava komponentu koja dovršava dio koda koji smo započeli pisati. Taj takozvani „IntelliSense“⁷ nam uvelike pomaže da lakše dođemo do cilja koji smo si zadali. Visual Studio ima svoj „debugger“ koji nam govori na kojim mjestima imamo grešku u liniji koda i na što trebamo obratiti pozornost, odnosno ispraviti to. Osim što Visual Studio olakšava pisanje aplikacija, omogućuje i jednostavniju distribuciju i prilagođavanje projekta različitim klijentima, radi lakšeg korištenja i instaliranja.



Slika 2.3. Izgled prozora Microsoft Visual Studio-a 2015.

⁷ Niz značajki za uređivanje koda, uključujući: završetak koda, informacije o parametru, brze informacije i popis članova

Na slici 2.3. prikazan je izgled programa „Visual Studio 2015“ u kojem je napravljena aplikacija za članstvo. Sa desne strane nalazi se padajući izbornik koji služi za odabir projekata i prepravljanje već kreirane forme (linije kodova i dizajn). Isto tako, sa lijeve strane nalaze se linije kodova koje čine aplikaciju, a daju joj funkciju i svrhu. Linije kodova pisane su programskim jezikom Visual Basic, koji, iako je malo zastarjeli, nema prevelike razlike naspram modernog C#-a. Ima mnogo materijala koji olakšavaju rad na aplikaciji.

3. APLIKACIJA

Ovim poglavljem opisan je način na koji je aplikacija kreirana te njezina funkcionalnost i dizajn. Kroz nekoliko kratkih koraka, testiran je rad aplikacije. Kao što je već rečeno, aplikacija je izrađena u Visual Studio-u, a na slici 3.1. može se vidjeti njezin izgled.

Prezime	Ime	Adresa	Mjesto	PBR	Datum	OIB	Kontakt	E-mail	Suglasnost
Bačić	Dino	Opatijska 60	Osijek	31000	04.05.1997	82835308144	0995777767	cicbajug2@gmail.com	1
Bilandžić	Marin	Fruškogorska 26	Osijek	31000	02.01.1990	84744592528	0959143888	marin.bilandzic@gmail.com	1
Božić	Kruno	K.A. Stepinca 29	Ernestinovo	31215	30.10.1980	04481218489	0992659913	bozic.kruno@gmail.com	1
Češeda	Davor	Dravska 3	Sarvaš	31000	20.01.1974	04316400900	0921878091	davorceleda29@gmail.com	1
Čizmadija	Tomislav	Vukovarska 29a	Osijek	31000	18.03.1980	13091275378	0912031116	tomostv@gmail.com	1
Eklić	Saša	Am Schiffl 6	Ingolstadt	85055	30.05.1988	39047924094	004915162...	seklic988@gmail.com	1
Grabovac	Krunoslav	J. Kaštelana 29a	Tenja	31207	22.01.1980	54390979981	0951983122	postarok35@gmail.com	1
Huk	Dražen	P.Šandora 66	Bilje	31327	19.05.1978	31598362303	031750321	draszenn.devotees@gmail.com	1
Jakuš	Ema	Bunjevačka 10	Zagreb	10000	05.03.1999	82734641006	0958621481	ema.jakus@gmail.com	0
Kalić	Davor	Sv. Roka 26	Osijek	31000	25.11.1983	48368136626	0989225807	dkalic83@gmail.com	0
Klasić	Matija	Zagorska 3	Josipovac	31221	29.05.1993	68438895045	0919499268	matijaos@net.hr	1
Kovač	Dragan	Mirna ulica 23	Antunovac	31216	31.07.1979	51433718759	0914242782	dragan@auris.hr	1
Kovačević	Claudia	Dravska 3	Čepin	31431	20.03.1976	84811553460	0915356172	claudia.kovacevic@gmail.com	1
Kubica	Dalibor	Zrin. i Frankopana 148e	Seona	31500	08.11.1995	22157826731	0955066511	kubica95@windowslive.com	1
Lazarević	Dario	E. Kvaternika 67	Višnjevac	31220	14.03.1978	82622040574	0917533202	finaldario.l@gmail.com	1
Lordan	Tena	Umaška 19	Osijek	31000	24.07.1993	49479409565	0953881043	lordan.tena@gmail.com	1
Lovreković	Mario	Sjenjak 119	Osijek	31000	17.11.1992	16347398170	0922775175	inatslavonski@gmail.com	0
Lučić	Davor	Kralja Zvonimira 13a	Piše	31227	12.04.1984	70074055704	008853202	12davor@gmail.com	1

Slika 3.1. Izgled desktop aplikacije za vođenje članstva

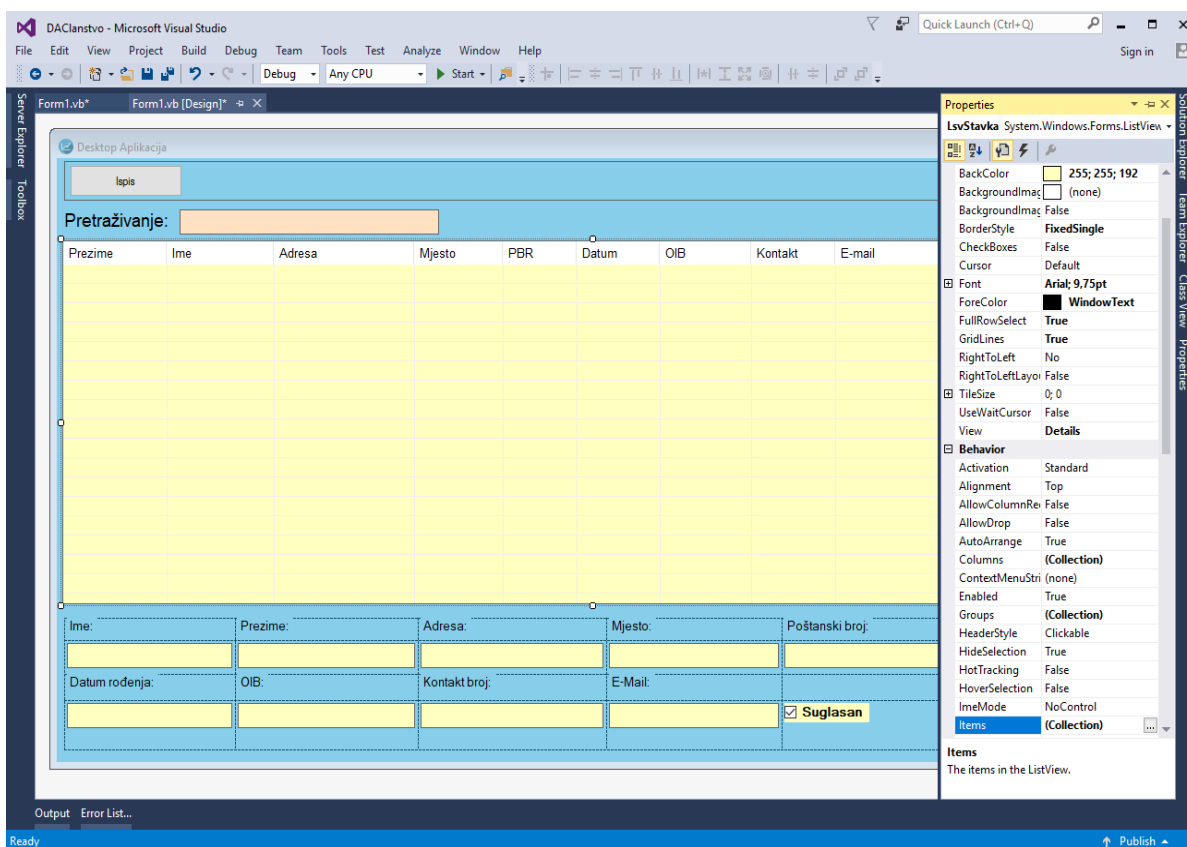
Aplikacija se sastoji od:

- četiri gumba s funkcijom
- prozora za pretragu članova
- prozora u kojem se nalaze već uneseni članovi u bazu
- trake za listanje članova
- prozora u koje se popunjavaju podatci o članovima

Pretraživanje u aplikaciji moguće je putem prezimena i OIB-a kako bi se olakšalo traženje određenog člana.

3.1. Funkcionalnost i dizajn

Kada se govori o funkcionalnosti i dizajnu aplikacije, govori se o načinu na koji je stvarana, ali i o njezinoj stvarnoj funkciji. Glavna i osnovna funkcija aplikacije je evidentiranje članstva. Aplikacija funkcioniše na slijedeći način: kada se unesu podaci od neke osobe, oni se spremaju u bazu pa je dalje omogućeno raspolaganje tim podacima. Što se tiče dizajna, aplikacija je jednostavna za unos podataka i lagana za korištenje.



Slika 3.2. Prikaz dizajna desktop aplikacije

Na slici 3.2. prikazano je kako je aplikacija dizajnirana. Sa desne strane nalazi se izbornik koji služi za uređivanje pojedinog bloka aplikacije. Duplim klikom na blok kreira se prazni dio koda u kojem se daje funkcija.

3.2. Programska izvedba

Ovim poglavljem prikazan je rad aplikacije „u pozadini“, odnosno rad preko linija kodova. Linije kodova objašnjene su počevši redom od spajanja na lokalnu adresu na kojoj je kreirana baza pa sve do kraja kada se završava ispis svih članova u bazi. Tako započinje spajanje na bazu koje se uspješno izvršava ukoliko se u bazi nalazi barem jedan popunjen obrazac sa podacima (ime, prezime, adresa, mjesto, post broj, itd.).

U slučaju da prethodni uvjet nije zadovoljen, dolazi do nemogućnosti spajanja na bazu, sve dok obrazac ne bude popunjen. Ukoliko se pokuša pristupiti mojoj lokalnoj bazi sa nekog drugog računala, dolazi do izbacivanja greške: „Neuspjelo spajanje na Server!“.

```
ConnMySQL = New ADODB.Connection
ConnMySQL.ConnectionString = "Driver=MySQL ODBC 3.51
Driver;Server=localhost;UID=root;PWD=;DATABASE=clanstvo"
ConnMySQL.CursorLocation = ADODB.CursorLocationEnum.adUseClient
ConnMySQL.Open()

Catch ex As Exception
If Err.Number <> 0 Then
MsgBox("Neuspjelo spajanje na Server!" & vbCrLf & "Opis greške: " & Err.Description,
vbInformation)
```

Klikom na bilo koji uneseni član iz popisa, dobiveni su svi podaci u kvadratićima koje je moguće mijenjati i ispravljati.

```
Private Sub LsvStavka_Click(sender As Object, e As EventArgs) Handles LsvStavka.Click
Dim lvi As ListViewItem = LsvStavka.SelectedItems(0)
txtPrezime.Text = lvi.SubItems(0).Text.Trim
txtIme.Text = lvi.SubItems(1).Text.Trim
txtOIB.Text = lvi.SubItems(6).Text.Trim
CBSuglasnost.CheckState = CInt(lvi.SubItems(9).Text)
txtIme.Focus()
End Sub
```

Unosom novog člana i klikom na gumb – „novi član“, pokreće se niz naredbi gdje se brišu svi podaci u prozorima brišu i ostavljaju prazno mjesto. Kursor za tipkanje

automatski se stavlja na „Ime“, obzirom da je ono prvo po redu i namješteno po „defaultu“.

```
Private Sub cmdNovi_Click(sender As Object, e As EventArgs) Handles cmdNovi.Click
    txtIme.Text = ""
    txtPrezime.Text = ""
    txtAdresa.Text = ""
    CBSuglasnost.Checked = False
    txtIme.Focus()
```

Klikom na gumb „spremi“, izvršava se duži niz naredbi. Prvo dolazi do slanja podataka upisanih u tablici, a nakon toga slijedi provjera točnosti, tj. netočnosti OIB-a. Postoje dva slučaja sa OIB-om: kod prvog slučaja OIB nije dovoljan ili postoji prevelik broj znamenki (mora biti 11), dok se kod drugog slučaja javlja mogućnost postojanja osobe sa tim istim OIB-om unesenim u bazu. Ukoliko je OIB krivo upisan dolazi do izbacivanja tekstualne poruke: „Greška na OIB-u!“.

```
Private Sub cmdSnimi_Click(sender As Object, e As EventArgs) Handles cmdSnimi.Click
    Try
        Adresar = ConnMySQL.Execute("Select * from clanovitablica where oib =" & txtOIB.Text & " ")
    End If
        Adresar1.Close()
        If Len(txtOIB.Text) > 11 Or Len(txtOIB.Text) < 11 Then MsgBox("Greška na OIB-u!",
vbCritical) : Exit Sub
```

Ako je sve u redu, program dalje nastavlja sa provjerom podataka i dodaje cjelokupnog člana u bazu zajedno sa njegovim rednim brojem. Na kraju se pojavljuje prozor sa porukom: „Želite li spremiti podatke?“, a nakon odabira „Da“, izbacuje se nova tekstualna poruka: „Podatci su spremljeni!“.

```
MsgBox("Podatci su spremljeni!", MsgBoxStyle.Information)
End If
Adresar.Close()
```

Postoji i druga opcija korištenja naredbe „spremi“, a to je da se nakon klika na jednog od članova, izmijene podaci. Nakon klika na gumb „spremi“ ponovo se radi provjera

(zbog OIB-a). Ukoliko je sve u redu, izmjene se spremaju sa izbačenom porukom: „Podatci su uspješno spremljeni!“. U slučaju da nakon izmjene podataka OIB i dalje nije ispravno unesen, opet će doći do izbacivanja poruke: „Greška na oib-u!“. Tada su potrebne nove izmjene sve dok se ne zadovolji postavljeni uvjet.

```
Else  
If Len(txtOIB.Text) > 11 Or Len(txtOIB.Text) < 11 Then MsgBox("Greška na oibu",  
vbCritical) : Exit Sub
```

```
MsgBox("Podatci su uspješno izmjenjeni!", MsgBoxStyle.Information)
```

```
Catch ex As Exception  
    MessageBox.Show("Error occurred: " & ex.Message)  
End Try  
End Sub
```

U ovome dijelu koda provjerava se unos datuma rođenja. Datum mora biti napisan u formatu dd.MM.yyyy. kako bi ga aplikacija ispravno registrirala. U suprotnom slučaju ispisuje se greška.

```
txtDatumrodenja.Text = Microsoft.VisualBasic.format(DatNadnevak, dd. MM. yyyy )  
Izlaz Pod
```

Kod gumba za pretraživanje koji služi za lakše pretraživanje, definirane su linije kodova za pretragu po OIB-u ili po prezimenu.

```
Adresar = ConnMySQL.Execute("SELECT * FROM clanovitablica WHERE OIB like '%" &  
txtPretraga.Text & "%' Order by prezime")
```

```
Adresar = ConnMySQL.Execute("SELECT * FROM clanovitablica WHERE prezime like '%" &  
txtPretraga.Text & "%' Order By prezime")
```

Još jedna od brojnih funkcija koju aplikacija omogućava je brisanje člana iz tablice. Vršiti se na način da se dvostrukim klikom označi osoba koja se treba obrisati, a nakon toga pojavljuje se prozor sa pitanjem „Želite li obrisati osobu?“

```

If Adresar.BOF = False And Adresar.EOF = False Then
    If MsgBox("Želite li obrisati osobu?", vbYesNo + vbQuestion) = vbYes Then
        ConnMySQL.Execute("Delete from clanovitablica where OIB=" & oznaka & "")
    End If

```

```

Catch ex As Exception
    MessageBox.Show("Error occurred: " & ex.Message)
End Try
End Sub

```

Posljednji blok naredbi opisuje ispis svih članova nogometnog kluba sa njihovim punim podacima navedenim u bazi podataka. Ispis počinje sa naslovom i datumom ispisa, a označavaju se svi članovi u tablici koji se trenutno nalaze u bazi. Prema zadanim parametrima, za svaki prazan kvadrat unosa podataka određeno je koliko maksimalno znakova zauzima riječ. Primjerice, za redni broj člana je 6 znakova, za prezime člana je 10 znakova, za ime člana je 10 znakova, za email je 20 znakova, itd. U konačnici, ispis se sprema kao PDF dokument pod nazivom „Clanovi.pdf“.

```

PdfWriter.GetInstance(document, New FileStream("Clanovi.pdf", FileMode.Create))
document.Open()

Dim headerwidths As Single() = {6, 10, 10, 15, 10, 6, 10, 10, 10, 20, 4}
datatable.SetWidths(headerwidths)
System.Diagnostics.Process.Start(My.Application.Info.DirectoryPath & "\Clanovi.pdf")
Catch ex As Exception
    Dim myProcess As Process = New Process()
    myProcess.StartInfo.FileName = My.Application.Info.DirectoryPath & "\Clanovi.pdf"
    myProcess.EnableRaisingEvents = True

```

3.3. Testiranje rada aplikacije

Ovim poglavljem opisan je rad aplikacije preko gumbova koji se nalaze u aplikaciji, odnosno način na koji svaki gumb funkcionira. Rad aplikacije objašnjava se preko teksta, a potkrijepljen je nizom snimaka zaslona, tzv. „printscreenova“.

3.3.1. Gumb „Spremi“ – funkcija

Prvi gumb na aplikaciji je gumb „Spremi“. Iz naziva je vidljivo da služi za spremanje novog člana u aplikaciju. Obzirom da je aplikacija povezana sa bazom podataka, novi član se sprema na bazu i time trajno ostaje u aplikaciji. Ujedno ostaje i na raspolaganju za trajno korištenje i upravljanje podatcima.

Desktop Aplikacija

Ispis IZLAZ

Pretraživanje:

Prezime	Ime	Adresa	Mjesto	PBR	Datum	OIB	Kontakt	E-mail	Suglasnost
Bešker	Ana	Buk 9	Pleternica	34310	22.6.1994.	31191966076	0997465115	ana.besker22@gmail.com	0
Flajšman	Tanja	Stjepana Radića 59	Vidovec	42205	7.11.1994.	34512454766	0917291242	tanja.flajšman@gmail.com	1
Grašarević	Radivoj	Karanačka 1	Beli Manastir	31300	17.10.1995.	69999720436	0995160091	raso.grasarevic@gmail.com	0
Grgić	Pavo	J. J. Strossmayera 66	Višnjevac	31220	14.10.1997.	69124889144	0976438986	pavogrgic2@gmail.com	0
Harkanovac	Ivica	Kozjačka 122	Osijek	31000	8.1.1963.	12345678901	0950714554	opal@opal.com.hr	1
Kovač	Dominik	Poštanska ulica 52	Josipovac	31221	29.6.1997.	57181095720	0958239354	dominikhusar33@gmail.com	1
Kovačević	Ivo	Vrbovac 114	Odžak	76290	20.11.1961.	75204200028	+38763821	ivokovace@gmail.com	0
Kovačević	Roberto	Vrbovac 114	Odžak	76290	18.7.1991.	67620835119	+38763253	robi.bobi357@gmail.com	0
Ledenčan	Toni	Stanka vraga 5	Osijek	31000	20.8.1991.	59086172413	0993229193	tledencan@gmail.com	1
Lončarević	Mateo	Kralja Zvonimira 49	Bilje	31327	28.3.2009.	68195923665	0953960102	domagojloncarevic92@gmail.com	1
Lucović	Andrija	Marindvor 47	Požega	34000	15.11.1996.	85552084798	0993238128	romellukaku10@gmail.com	1
Mišić	Izabela	Trnovac 1C	Velika	34330	2.4.1998.	69532564853	0992401998	isabela.misic@gmail.com	1
Paradžik	Petar	Vladimira Nazora 104	Semeljci	31403	20.1.1997.	96631705913	0957598845	petar_paradzik1@mail.com	1
Pinter	Vanna	Kninska 3	Osijek	31000	1.10.1996.	97396711548	0953505559	vannavno@gmail.com	1
Šimudnić	Marko	Andrije Hebranga 85	Đakovo	31400	22.9.1991.	89680102381	0976694195	sima.sjever@msn.com	0
Štorat	Josip	Vukovarska 126b	Osijek	31000	14.9.1993.	25719909865	992792396	josip.storat24@gmail.com	1
Svalina	Nikola	Grgura Mihaljevića 56	Dalj	31226	23.12.1999.	23675336844	0916212124	svalina.nikola@gmail.com	1
Vidović	Andrej	Prud b.b. 74	Prud	76290	10.2.1997.	10202223359	0919327331	andrejvidovic19@gmail.com	1

Ime: Prezime: Adresa: Mjesto: Poštanski broj:

Datum rođenja: OIB: Kontakt broj: E-Mail: ☒ Suglasan

Novi član

Spremi

Slika 3.3. Prikaz funkcije gumba „Spremi“

Kao što je vidljivo na slici 3.3., kada su popunjeni svi prozori na unos podataka, klikom na gumb „Spremi“ pojavljuje se prozor sa porukom: „Želite li spremiti podatke?“ Nakon potvrdnog „Da“, pojavljuje se prozor sa porukom „Podatci su spremljeni!“. Oni ostaju u prozoru i nakon spremanja zbog provjere da nešto nije krivo uneseno.

3.3.2. Gumb „Novi član“ – funkcija

Nakon uspješnog spremanja člana, klikom na gumb „Novi član“, oslobađaju se prozori za unos podataka i omogućavaju unos novih podataka.

The screenshot shows a window titled "Desktop Aplikacija" with a search bar at the top labeled "Pretraživanje:". Below the search bar is a table with 10 columns: Prezime, Ime, Adresa, Mjesto, PBR, Datum, OIB, Kontakt, E-mail, and Suglasnost. The table contains 20 rows of member data. Below the table is a form for adding a new member, outlined in red. The form has fields for: Ime, Prezime, Adresa, Mjesto, Poštanski broj, Datum rođenja, OIB, Kontakt broj, E-Mail, and a checkbox labeled "Suglasan". To the right of the form is a button labeled "Novi član" and a button labeled "Spremi".

Prezime	Ime	Adresa	Mjesto	PBR	Datum	OIB	Kontakt	E-mail	Suglasnost
Bešker	Ana	Buk 9	Pleternica	34310	22.6.1994.	31191966076	0997465115	ana.besker22@gmail.com	0
Flajšman	Tanja	Stjepana Radića 59	Vidovec	42205	7.11.1994.	34512454766	0917291242	tanja.flajšman@gmail.com	1
Grašarević	Radivoj	Karanačka 1	Beli Manastir	31300	17.10.1995.	69999720436	0995160091	raso.grasarevic@gmail.com	0
Grgić	Pavo	J. J. Strossmayera 66	Višnjevac	31220	14.10.1997.	69124889144	0976438986	pavogrgic2@gmail.com	0
Harkanovac	Ivica	Kozjačka 122	Osijek	31000	8.1.1963.	12345678901	0950714554	opal@opal.com.hr	1
Kovač	Dominik	Poštanska ulica 52	Josipovac	31221	29.6.1997.	57181095720	0958239354	dominikhusar33@gmail.com	1
Kovačević	Ivo	Vrbovac 114	Odžak	76290	20.11.1961.	75204200028	+38763821	ivokovace@gmail.com	0
Kovačević	Roberto	Vrbovac 114	Odžak	76290	18.7.1991.	67620835119	+38763253	robi.bobi357@gmail.com	0
Ledenčan	Toni	Stanka vaza 5	Osijek	31000	20.8.1991.	59086172413	0993229193	tledencan@gmail.com	1
Lončarević	Mateo	Kralja Zvonimira 49	Bilje	31327	28.3.2009.	68195923665	0953960102	domagojloncarevic92@gmail.com	1
Lucović	Andrija	Marindvor 47	Požega	34000	15.11.1996.	85552084798	0993238128	romellukaku10@gmail.com	1
Mišić	Izabela	Trnovac 1C	Velika	34330	2.4.1998.	69532564853	0992401998	isabela.misic@gmail.com	1
Paradžik	Petar	Vladimira Nazora 104	Semeljci	31403	20.1.1997.	96631705913	0957598845	petar_paradzik1@mail.com	1
Pinter	Vanna	Kninska 3	Osijek	31000	1.10.1996.	97396711548	0953505559	vannavno@gmail.com	1
Šimudnić	Marko	Andrije Hebranga 85	Đakovo	31400	22.9.1991.	89680102381	0976694195	sima.sjever@msn.com	0
Štorat	Josip	Vukovarska 126b	Osijek	31000	14.9.1993.	25719909865	992792396	josip.storat24@gmail.com	1
Svalina	Nikola	Grgura Mihaljevića 56	Dalj	31226	23.12.1999.	23675336844	0916212124	svalina.nikola@gmail.com	1
Vidaković	Tomislav	Koranska 47	Osijek	31000	19.11.1994.	87535710025	0915854668	t1vidakovic@etfos.hr	1

Slika 3.4. Izgled prozora nakon korištenja gumba „Novi član“

3.3.3. Traka za pretraživanje

Traka za pretraživanje pomaže filtriranju baza sa velikim brojem članova. U ovoj aplikaciji omogućena je pretraga prema prezimenu i prema OIB-u. Jedan od članova uzima se kao primjer. Primjerice, želi se pronaći osoba „Tomislav Vidaković“.

The screenshot shows a software window titled "Desktop Aplikacija". At the top, there are buttons for "Ispis" and "IZLAZ". Below them is a search bar labeled "Pretraživanje:". The main area contains a table with 11 columns: Prezime, Ime, Adresa, Mjesto, PBR, Datum, OIB, Kontakt, E-mail, and Suglasnost. The table lists 20 members. Below the table, there are input fields for "Ime:", "Prezime:", "Adresa:", "Mjesto:", and "Poštanski broj:". At the bottom, there are fields for "Datum rođenja:", "OIB:", "Kontakt broj:", and "E-Mail:", along with a checkbox labeled "Suglasan" and buttons for "Novi član" and "Spremi".

Prezime	Ime	Adresa	Mjesto	PBR	Datum	OIB	Kontakt	E-mail	Suglasnost
Bešker	Ana	Buk 9	Pleternica	34310	22. 6. 1994.	31191966076	0997465115	ana.besker22@gmail.com	0
Flajšman	Tanja	Stjepana Radića 59	Vidovec	42205	7. 11. 1994.	34512454766	0917291242	tanja.flajsman@gmail.com	1
Grašarević	Radivoj	Karanačka 1	Beli Manastir	31300	17. 10. 1995.	69999720436	0995160091	raso.grasarevic@gmail.com	0
Grgić	Pavo	J. J. Strossmayera 66	Višnjevac	31220	14. 10. 1997.	69124889144	0976438986	pavogrgic2@gmail.com	0
Harkanovac	Ivica	Kozjačka 122	Osijek	31000	8. 1. 1963.	12345678901	0950714554	opal@opal.com.hr	1
Kovač	Dominik	Poštanska ulica 52	Josipovac	31221	29. 6. 1997.	57181095720	0958239354	dominikhusar33@gmail.com	1
Kovačević	Ivo	Vrbovac 114	Odžak	76290	20. 11. 1961.	75204200028	+38763821	ivokovace@gmail.com	0
Kovačević	Roberto	Vrbovac 114	Odžak	76290	18. 7. 1991.	67620835119	+38763253	robi.bobi357@gmail.com	0
Ledenčan	Toni	Stanka vraga 5	Osijek	31000	20. 8. 1991.	59086172413	0993229193	tledencan@gmail.com	1
Lončarević	Mateo	Kralja Zvonimira 49	Biće	31327	28. 3. 2009.	68195923665	0953960102	domagojloncarevic92@gmail.com	1
Lucović	Andrija	Marindvor 47	Požega	34000	15. 11. 1996.	85552084798	0993238128	romellukaku10@gmail.com	1
Mišić	Izabela	Tmovac 1C	Velika	34330	2. 4. 1998.	69532564853	0992401998	isabela.misic@gmail.com	1
Paradžik	Petar	Vladimira Nazora 104	Semeljci	31403	20. 1. 1997.	96631705913	0957598845	petar_paradzik1@gmail.com	1
Pinter	Vanna	Kninska 3	Osijek	31000	1. 10. 1996.	97396711548	0953505559	vannavno@gmail.com	1
Šimundić	Marko	Andrije Hebranga 85	Đakovo	31400	22. 9. 1991.	89680102381	0976694195	sima.sjever@msn.com	0
Štorat	Josip	Vukovarska 126b	Osijek	31000	14. 9. 1993.	25719909865	992792396	josip.storat24@gmail.com	1
Svalina	Nikola	Grgura Mihaljevića 56	Dalj	31226	23. 12. 1999.	23675336844	0916212124	svalina.nikola@gmail.com	1
Vidaković	Tomislav	Koranska 47	Osijek	31000	19. 11. 1994.	87535710025	0915854668	t1vidakovic@etfos.hr	1

Slika 3.5. Korištenje trake za pretraživanje

Upisivanjem prezimena „Vidaković“ (vidljivo na slici 3.6), pronađena je tražena osoba na veoma jednostavan način. Pretraga prema OIB-u je identična, no ona može prikazati isključivo jednog člana jer je OIB jedinstven podatak kod svake osobe.

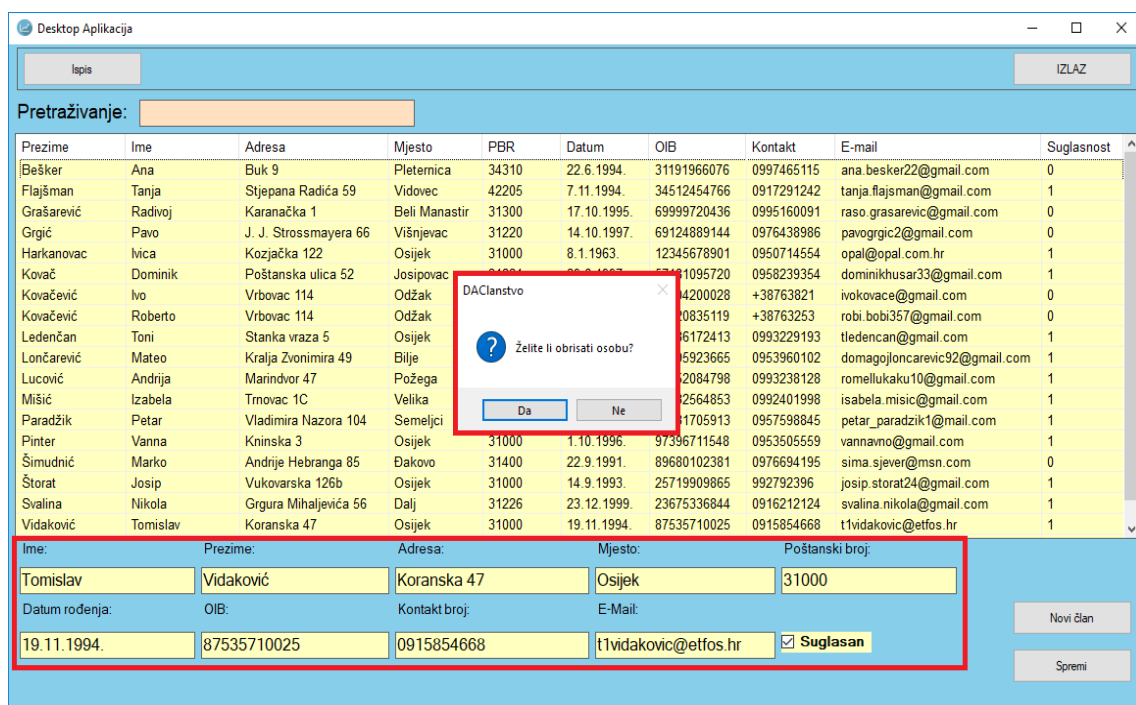
The screenshot shows the same software window as before, but the search bar now contains the text "Vidaković". The table below shows only one result, which is highlighted with a red border.

Prezime	Ime	Adresa	Mjesto	PBR	Datum	OIB	Kontakt	E-mail	Suglasnost
Vidaković	Tomislav	Koranska 47	Osijek	31000	19. 11. 1994.	87535710025	0915854668	t1vidakovic@etfos.hr	1

Slika 3.6. Prikaz pretrage prema prezimenu

3.3.4. Brisanje člana na dvostruki klik

Osim funkcije dodavanja novog člana, spremanja njegovih podataka i olakšanog pretraživanja tih podataka, članovi se mogu i brisati. Dvostrukim klikom na člana kojeg želimo ukloniti iz baze podataka, pojavljuje se prozor sa porukom „Želite li obrisati člana?“. Klikom na „Da“, član je obrisano u potpunosti, što pokazuje slika 3.7. Podaci od osobe ostaju popunjeni u slučaju da je greškom došlo do brisanja.



Slika 3.7. Potvrda brisanja osobe iz tablice

3.3.5. Gumb „Ispis“ – funkcija

Iduća mogućnost koju nudi aplikacija odnosi se na ispis svih članova u .pdf formatu. Nakon ispisa u .pdf formatu može se isprintati. Na papiru su ispisani svi osobni podaci određene osobe, što olakšava kontaktiranje članova. Također, vidljiv je i datum kada je .pdf dokument kreiran.

Ispis svih članova nogometnog kluba:
Datum ispisa - 28.06.2018

Red. br.	Prezime	Ime	Adresa	Mjesto	PBR	Datum Rođenja	OIB	Kontakt	E-mail	D/N
1	Bešker	Ana	Buk 9	Pleternica	34310	22.6.1994.	31191966076	0997465115	ana.besker22@gmail.com	0
2	Flajšman	Tanja	Stjepana Radića 59	Vidovec	42205	7.11.1994.	34512454766	0917291242	tanja.flajšman@gmail.com	1
3	Grašarević	Radivoj	Karanačka 1	Beli Manastir	31300	17.10.1995.	69999720436	0995160091	raso.grasarevic@gmail.com	0
4	Grgić	Pavo	J. J. Strossmayera 66	Višnjevac	31220	14.10.1997.	69124889144	0976438986	pavogrgic2@gmail.com	0
5	Harkanovac	Ivica	Kozjačka 122	Osijek	31000	8.1.1963.	12345678901	0950714554	opal@opal.com.hr	1
6	Kovač	Dominik	Poštanska ulica 52	Josipovac	31221	29.6.1997.	57181095720	0958239354	dominikhusar33@gmail.com	1
7	Kovačević	Ivo	Vrbovac 114	Odžak	76290	20.11.1961.	75204200028	+38763821867	ivokovace@gmail.com	0
8	Kovačević	Roberto	Vrbovac 114	Odžak	76290	18.7.1991.	67620835119	+38763253524	robi.bobi357@gmail.com	0
9	Ledenčan	Toni	Stanka vraga 5	Osijek	31000	20.8.1991.	59086172413	0993229193	tledencan@gmail.com	1
10	Lončarević	Mateo	Kralja Zvonimira 49	Bilje	31327	28.3.2009.	68195923665	0953960102	domagojloncarevic92@gmail.com	1
11	Lucović	Andrija	Marindvor 47	Požega	34000	15.11.1996.	85552084798	0993238128	romellukaku10@gmail.com	1
12	Mišić	Izabela	Trnovac 1C	Velika	34330	2.4.1998.	69532564853	0992401998	isabela.misic@gmail.com	1
13	Paradžik	Petar	Vladimira Nazora 104	Semeljci	31403	20.1.1997.	96631705913	0957598845	petar_paradzik1@mail.com	1
14	Pinter	Vanna	Kninska 3	Osijek	31000	1.10.1996.	97396711548	0953505559	vannavno@gmail.com	1
15	Šimudnić	Marko	Andrije Hebranga 85	Đakovo	31400	22.9.1991.	89680102381	0976694195	sima.sjever@msn.com	0
16	Štorat	Josip	Vukovarska 126b	Osijek	31000	14.9.1993.	25719909865	992792396	josp.storat24@gmail.com	1
17	Svalina	Nikola	Grgura Mihaljevića 56	Dalj	31226	23.12.1999.	23675336844	0916212124	svalina.nikola@gmail.com	1
18	Vidaković	Tomislav	Koranska 47	Osijek	31000	19.11.1994.	87535710025	0915854668	t1vidakovic@etfos.hr	1
19	Vidović	Andrej	Prud b.b 74	Prud	76290	10.2.1997.	10202223359	0919327331	andrejvidovic19@gmail.com	1

Slika 3.8. Izgled .pdf formata nakon korištenja „Ispis“ gumba

3.3.6. Gumb „IZLAZ“ – funkcija

Gumb „Izlaz“ označava izlaz iz aplikacije.

The screenshot shows a window titled "Desktop Aplikacija" with a blue header bar. In the top right corner of the header bar, there is a button labeled "IZLAZ" which is highlighted with a red rectangular border. Below the header bar, there is a search field labeled "Pretraživanje:" followed by a text input box. The main area of the window contains a table with 10 columns: Prezime, Ime, Adresa, Mjesto, PBR, Datum, OIB, Kontakt, E-mail, and Suglasnost. The table lists 20 members. Below the table, there are several input fields for form completion: Ime, Prezime, Adresa, Mjesto, Poštanski broj, Datum rođenja, OIB, Kontakt broj, and E-Mail. There is also a checkbox labeled "Suglasan" and two buttons at the bottom right: "Novi član" and "Spremi".

Prezime	Ime	Adresa	Mjesto	PBR	Datum	OIB	Kontakt	E-mail	Suglasnost
Bešker	Ana	Buk 9	Pleterica	34310	22.6.1994.	31191966076	0997465115	ana.besker22@gmail.com	0
Flajšman	Tanja	Stjepana Radića 59	Vidovec	42205	7.11.1994.	34512454766	0917291242	tanja.flajzman@gmail.com	1
Grašarević	Radivoj	Karanačka 1	Beli Manastir	31300	17.10.1995.	69999720436	0995160091	raso.grasarevic@gmail.com	0
Grgić	Pavo	J. J. Strossmayera 66	Višnjevac	31220	14.10.1997.	69124889144	0976438986	pavogrgic2@gmail.com	0
Harkanovac	Ivica	Kozjačka 122	Osijek	31000	8.1.1963.	12345678901	0950714554	opal@opal.com.hr	1
Kovač	Dominik	Poštanska ulica 52	Josipovac	31221	29.6.1997.	57181095720	0958239354	dominikhusar33@gmail.com	1
Kovačević	Ivo	Vrbovac 114	Odžak	76290	20.11.1961.	75204200028	+38763821	ivokovace@gmail.com	0
Kovačević	Roberto	Vrbovac 114	Odžak	76290	18.7.1991.	67620835119	+38763253	robi.bobi357@gmail.com	0
Ledenčan	Toni	Stanka vraga 5	Osijek	31000	20.8.1991.	59086172413	0993229193	tledencan@gmail.com	1
Lončarević	Mateo	Kralja Zvonimira 49	Bilje	31327	28.3.2009.	68195923665	0953960102	domagojloncarevic92@gmail.com	1
Lucović	Andrija	Marindvor 17	Požega	34000	15.11.1996.	85552084798	0993238128	romellukaku10@gmail.com	1
Mišić	Izabela	Trnovac 1C	Velika	34330	2.4.1998.	69532564853	0992401998	isabela.misic@gmail.com	1
Paradžik	Petar	Vladimira Nazora 104	Semeljci	31403	20.1.1997.	96631705913	0957598845	petar_paradzik1@mail.com	1
Pinter	Vanna	Kninska 3	Osijek	31000	1.10.1996.	97396711548	0953505559	vannavno@gmail.com	1
Šimudnić	Marko	Andrije Hebranga 85	Đakovo	31400	22.9.1991.	89680102381	0976694195	simas.sjever@msn.com	0
Štorat	Josip	Vukovarska 126b	Osijek	31000	14.9.1993.	25719909865	992792396	josp.storat24@gmail.com	1
Svalina	Nikola	Grgura Mihaljevića 56	Dalj	31226	23.12.1999.	23675336844	0916212124	svalina.nikola@gmail.com	1
Vidaković	Tomislav	Koranska 47	Osijek	31000	19.11.1994.	87535710025	0915854668	t1vidakovic@etfos.hr	1

Slika 3.9. Prikaz pozicije gumba „IZLAZ“

4. ZAKLJUČAK

Ovim završnim radom napravljena je aplikacija za vođenje članstva nogometnog kluba putem određenih programskih jezika i okruženja. Kod izrade aplikacije korišten je programski jezik Visual Basic uz programsko okruženje Visual Studio. Upotrijebljen je SQLyog program za kreiranje baze podataka te MySQL 5.1 za kreiranje servera, odnosno „Connector ODBC“ 3.51 za spajanje na taj server. U radu su opisane tehnologije te realizacija aplikacije. Realizacija je detaljnije objašnjena u trećem poglavlju. Nedostatak aplikacije je taj što datum rođenja člana mora biti napisan isključivo u odgovarajućem formatu (dd.MM.yyyy.). Aplikacija može biti poboljšana na način da se omogući dodatna pretraga članova prema vrsti podataka. Mnogo nogometnih klubova sastoji se od velikog broja članova, stoga je donesen zaključak kako aplikacija uvelike olakšava kontrolu nad podacima.

LITERATURA

- [1] Skupina autora, „Hrvatska opća enciklopedija“, Leksikografski zavod Miroslav Krleža, Zagreb, 2004.
- [2] S. M. M. Tahaghoghi, Learning MySQL, 2006.
- [3] MySQL, <http://www.cloudways.com/blog/wp-content/uploads/MySQLWebServer.jpg> [23. lipnja 2018.].
- [4] Primary and Foreign Key Constraints, <https://docs.microsoft.com/en-us/sql/relationaldatabases/tables/primary-and-foreign-key-constraints> [23. lipnja 2018.].
- [5] Microsoft Visual Studio, <https://www.visualstudio.com/> [23. lipnja 2018.].
- [6] Microsoft Press, Microsoft Visual Basic 6.0 Vodič za programere, „Strijelac“, Zagreb, 1999.

POPIS KRATICA

DBMS = sustav za upravljanje bazama podataka (eng. Database Management System)

HTML = prezentacijski jezik za izradu web stranica (eng. HyperText Markup Language)

HTTP = glavna metoda prijenosa informacija na webu (engl. Hypertext Transfer Protocol)

PHP = programski jezik (eng. Hypertext Preprocessor)

SQL = sustav za upravljanje bazama podataka temeljen na relacijskom modelu (eng. Structured Query Language)

SAŽETAK

Naslov: Desktop aplikacija za vođenje članstva nogometnog kluba

U ovom završnom radu, napravljena je aplikacija za vođenje članstva nogometnog kluba. Njezin cilj je omogućiti jednostavnije pronalaženje određenog člana uz prikaz podataka tog istog člana. U teorijskom dijelu, objašnjena je funkcionalnost i dizajn aplikacije, kao i programska izvedba. U praktičnom dijelu, korak po korak je testiran svaki gumb aplikacije i time je dokazana ispravnost aplikacije. Za praktični dio, korišteni su programi SQLyog za kreiranje baze podataka i Visual Studio za kreiranje aplikacije. U Visual Studio-u korišten je Visual Basic programski jezik.

Ključne riječi: desktop aplikacija, članstvo, funkcionalnost, dizajn, baza podataka

ABSTRACT

Title : Desktop application for leading a membership of football club.

In this final paper, application for leading membership of football club has been created. Her goal is to available simpler search for some member with data of that member. In theorethical part has been explained functionality and design of application, same as program performance. In practical part, step by step is tested every button of application and with it proved that application works. For practical part, has been used programs SQLyog for creating database and Visual Studio for creating application. In Visual Studio has been used Visual Basic programming language.

Key words: desktop application, membership, functionality, design, database

ŽIVOTOPIS

Tomislav Vidaković je rođen 19.11.1994. godine u Osijeku. Završio je osnovu školu „Dobriša Cesarić“ te zanimanje „Tehničar za cestovni promet“ u Elektrotehničkoj i prometnoj školi u Osijeku. Nakon obrane maturalnog rada, 2013. godine upisuje stručni studij elektrotehnike, smjer informatike na Elektrotehničkom fakultetu u Osijeku. Bavi se aktivno sportom od 6 godine. 10 godina nogometne karijere i 8 godina kuglačke karijere. Vlasnik je velikog broja medalja i pehara sa županijskih, državnih i međunarodnih natjecanja. Bio je sudionik „Zimske škole fizike“. Aktivni je kuglački sudac C kategorije.

PRILOG: Izvorni kod aplikacije

```
ConnMySQL = New ADODB.Connection
ConnMySQL.ConnectionString = "Driver=MySQL ODBC 3.51
Driver;Server=localhost;UID=root;PWD=;DATABASE=clanstvo"
ConnMySQL.CursorLocation = ADODB.CursorLocationEnum.adUseClient
ConnMySQL.Open()

Adresar = ConnMySQL.Execute("Select * from clanovitablica order by Prezime")
If Adresar.BOF = False And Adresar.EOF = False Then
    LsvStavka.Items.Clear()
    Do Until Adresar.EOF = True

        With LsvStavka
            .Items.Add(New ListViewItem(New String() {(Adresar.Fields("prezime").Value),
(Adresar.Fields("ime").Value), (Adresar.Fields("adresa").Value), (Adresar.Fields("mjesto").Value),
(Adresar.Fields("postbroj").Value), (Adresar.Fields("datumrodenja").Value),
(Adresar.Fields("oib").Value), (Adresar.Fields("kontaktbroj").Value), (Adresar.Fields("email").Value),
(Adresar.Fields("suglasnost").Value)})))
            Adresar.MoveNext()
        End With
    Loop
End If
Adresar.Close()
Catch ex As Exception
    If Err.Number <> 0 Then
        MsgBox("Neuspjelo spajanje na Server!" & vbCrLf & "Opis greške: " & Err.Description,
vbInformation)

        Exit Sub
    End If
End Try
End Sub

Private Sub cmdIzlaz_Click(sender As Object, e As EventArgs) Handles cmdIzlaz.Click
    End
End Sub

Private Sub LsvStavka_Click(sender As Object, e As EventArgs) Handles LsvStavka.Click
    Dim lvi As ListViewItem = LsvStavka.SelectedItems(0)
```

```

txtPrezime.Text = lvi.SubItems(0).Text.Trim
txtIme.Text = lvi.SubItems(1).Text.Trim
txtAdresa.Text = lvi.SubItems(2).Text.Trim
txtMjesto.Text = lvi.SubItems(3).Text.Trim
txtPostanskibroj.Text = lvi.SubItems(4).Text.Trim
txtDatumrodenja.Text = lvi.SubItems(5).Text.Trim
txtOIB.Text = lvi.SubItems(6).Text.Trim
txtKontaktbroj.Text = lvi.SubItems(7).Text.Trim
txtEmail.Text = lvi.SubItems(8).Text.Trim
CBSuglasnost.CheckState = CInt(lvi.SubItems(9).Text)
txtIme.Focus()

```

End Sub

Private Sub cmdNovi_Click(sender As Object, e As EventArgs) Handles cmdNovi.Click

```

txtIme.Text = ""
txtPrezime.Text = ""
txtAdresa.Text = ""
txtMjesto.Text = ""
txtPostanskibroj.Text = ""
txtDatumrodenja.Text = ""
txtOIB.Text = ""
txtKontaktbroj.Text = ""
txtEmail.Text = ""
CBSuglasnost.Checked = False
txtIme.Focus()

```

End Sub

Private Sub cmdSnimi_Click(sender As Object, e As EventArgs) Handles cmdSnimi.Click

```

Try
    Adresar = ConnMySQL.Execute("Select * from clanovitablica where oib = " & txtOIB.Text & "
")
    Dim datum As Date = Microsoft.VisualBasic.Format(CDate(txtDatumrodenja.Text),
"dd.MM.yyyy")
    Dim ozn As Integer
    If CBSuglasnost.CheckState = CheckState.Checked Then ozn = 1 Else ozn = 0
    If Adresar.BOF = True And Adresar.EOF = True Then
        Adresar1 = ConnMySQL.Execute("Select * from clanovitablica order by rb")

        If Adresar1.BOF = False And Adresar1.EOF = False Then
            Adresar1.MoveLast()
            Total = Adresar1.Fields("rb").Value + 1
        Else

```



```

        Total = 1
    End If
    Adresar1.Close()
    If Len(txtOIB.Text) > 11 Or Len(txtOIB.Text) < 11 Then MsgBox("Greška na OIB-u!",
vbCritical) : Exit Sub
    If MsgBox("Želite li spremiti podatke?", vbYesNo + vbQuestion) = vbYes Then
        ConnMySQL.Execute("Insert into clanovitablica
(rb,prezime,ime,adresa,mjesto,postbroj,datumrodenja,oib,kontaktbroj,email,suglasnost) Values('" &
Total & "','" & txtPrezime.Text & "','" & txtIme.Text & "','" & txtAdresa.Text & "','" & txtMjesto.Text
& "','" &
        txtPostanskibroj.Text & "','" & Format(CDate(datum), "yyyy.MM.dd") &
        "','" & txtOIB.Text & "','" & txtKontaktbroj.Text & "','" & txtEmail.Text & "','" & ozn & "')")

        MsgBox("Podatci su spremljeni!", MsgBoxStyle.Information)
    End If
    Adresar.Close()
Else
    If Len(txtOIB.Text) > 11 Or Len(txtOIB.Text) < 11 Then MsgBox("Greška na oibu",
vbCritical) : Exit Sub
    ConnMySQL.Execute("Update clanovitablica set prezime ='" & txtPrezime.Text & "',ime ='"
& txtIme.Text & "',adresa ='" & txtAdresa.Text & "',mjesto ='" & txtMjesto.Text & "','" &
        "postbroj ='" & txtPostanskibroj.Text & "',oib ='" & txtOIB.Text &
        "',datumrodenja ='" & Format(CDate(datum), "yyyy.MM.dd") & "',kontaktbroj ='" &
txtKontaktbroj.Text & "',suglasnost ='" & ozn & "', email ='" & txtEmail.Text & "' where oib ='" &
txtOIB.Text & "'")
    MsgBox("Podatci su uspješno izmjenjeni!", MsgBoxStyle.Information)
End If
Adresar = ConnMySQL.Execute("Select * from clanovitablica order by Prezime")
If Adresar.BOF = False And Adresar.EOF = False Then
    LsvStavka.Items.Clear()
    Do Until Adresar.EOF = True
        With LsvStavka
            .Items.Add(New ListViewItem(New String() {(Adresar.Fields("prezime").Value),
(Adresar.Fields("ime").Value), (Adresar.Fields("adresa").Value), (Adresar.Fields("mjesto").Value),
(Adresar.Fields("postbroj").Value), (Adresar.Fields("datumrodenja").Value),
(Adresar.Fields("oib").Value), (Adresar.Fields("kontaktbroj").Value), (Adresar.Fields("email").Value),
(Adresar.Fields("suglasnost").Value)}))
            Adresar.MoveNext()
        End With
    Loop

```

```

End If
Adresar.Close()
Catch ex As Exception
    MessageBox.Show("Error occurred: " & ex.Message)
End Try
End Sub

Privatni Pod txtDatumrodenja_Leave (pošiljalatelj Kao ObjektE Kao OnClickEventArgs) Ručke
txtDatumrodenja. ostavite

Dim DatNadnevak Kao Datum

Ako Len (txtDatumrodenja. Text) = 0 Onda txtDatumrodenja. BackColor = sustav. crtanje.Boja.
Red: txtDatumrodenja. Focus (): Izlaz Pod

Ako IsDate (VB. Lijevo (txtDatumrodenja. Text, 2) & "." & Mid (txtDatumrodenja. Text, 3, 2) &
"." & Mid (txtDatumrodenja. Text, 5, 4)) = Istina Onda

    DatNadnevak = CDateVB. Lijevo (txtDatumrodenja. Text, 2) & "." & Mid (txtDatumrodenja.
Text, 3, 2) & "." & Mid (txtDatumrodenja. Text, 5, 4))

    txtDatumrodenja. Text = Microsoft. VisualBasic. format (DatNadnevak, dd. MM. yyyy ")

    Izlaz Pod

Drugo

Ako Isdatum (txtDatumrodenja. Text) = Lažne Onda txtDatumrodenja. Focus (): Izlaz Pod

    DatNadnevak = CDate(txtDatumrodenja. Text)

    txtDatumrodenja. Text = Microsoft. VisualBasic. format (DatNadnevak, dd. MM. yyyy ")

End If
End Sub

Private Sub txtPretraga_TextChanged(sender As Object, e As EventArgs) Handles
txtPretraga.TextChanged

    LsvStavka.Visible = True

    LsvStavka.Items.Clear()

    If IsNumeric(txtPretraga.Text) = True Then

        Adresar = ConnMySQL.Execute("SELECT * FROM clanovitablica WHERE OIB like %" &
txtPretraga.Text & "%' Order by prezime")

        If Adresar.BOF = False And Adresar.EOF = False Then LsvStavka.Visible = True

            Do Until Adresar.EOF = True With LsvStavka

                .Items.Add(New ListViewItem(New String() {(Adresar.Fields("prezime").Value),
(Adresar.Fields("ime").Value), (Adresar.Fields("adresa").Value), (Adresar.Fields("mjesto").Value),
(Adresar.Fields("postbroj").Value), (Adresar.Fields("datumrodenja").Value),
(Adresar.Fields("oib").Value), (Adresar.Fields("kontaktbroj").Value), (Adresar.Fields("email").Value),
(Adresar.Fields("suglasnost").Value)})))

                Adresar.MoveNext()

            End With

        Loop

```

```

End If
Else
    Adresar = ConnMySQL.Execute("SELECT * FROM clanovitablica WHERE prezime like '%"
& txtPretraga.Text & "%' Order By prezime")
    If Adresar.BOF = False And Adresar.EOF = False Then
        LsvStavka.Visible = True
        Do Until Adresar.EOF = True
            With LsvStavka
                .Items.Add(New ListViewItem(New String() {(Adresar.Fields("prezime").Value),
(Adresar.Fields("ime").Value), (Adresar.Fields("adresa").Value), (Adresar.Fields("mjesto").Value),
(Adresar.Fields("postbroj").Value), (Adresar.Fields("datumrodenja").Value),
(Adresar.Fields("oib").Value), (Adresar.Fields("kontaktbroj").Value), (Adresar.Fields("email").Value),
(Adresar.Fields("suglasnost").Value)})))
                Adresar.MoveNext()
            End With
        Loop
    End If
End If
Adresar.Close()
End Sub

Private Sub LsvStavka_DoubleClick(sender As Object, e As EventArgs) Handles
LsvStavka.DoubleClick
    Dim oznaka As String = LsvStavka.Items(LsvStavka.FocusedItem.Index).SubItems(6).Text
    Try
        'Brisanje osobe iz tablice na dvoklik....
        Adresar = ConnMySQL.Execute("Select * from clanovitablica WHERE OIB =" & oznaka &
        """)
        If Adresar.BOF = False And Adresar.EOF = False Then
            If MsgBox("Želite li obrisati osobu?", vbYesNo + vbQuestion) = vbYes Then
                ConnMySQL.Execute("Delete from clanovitablica where OIB=" & oznaka & """)
            End If
        End If
        Adresar.Close()
        Adresar = ConnMySQL.Execute("Select * from clanovitablica order by prezime")
        If Adresar.BOF = False And Adresar.EOF = False Then
            LsvStavka.Items.Clear()
            Do Until Adresar.EOF = True
                With LsvStavka
                    .Items.Add(New ListViewItem(New String() {(Adresar.Fields("prezime").Value),
(Adresar.Fields("ime").Value), (Adresar.Fields("adresa").Value), (Adresar.Fields("mjesto").Value),

```

```

(Adresar.Fields("postbroj").Value), (Adresar.Fields("datumrodenja").Value),
(Adresar.Fields("oib").Value), (Adresar.Fields("kontaktbroj").Value), (Adresar.Fields("email").Value),
(Adresar.Fields("suglasnost").Value)))
    Adresar.MoveNext()
End With
Loop
End If
Adresar.Close()
Catch ex As Exception
    MessageBox.Show("Error occurred: " & ex.Message)
End Try
End Sub
Function IspisClanova()
    Try
        Dim dbsStavka As New ADODB.Recordset
        Dim ms As New MemoryStream
        Dim document As Document = New Document(PageSize.A4.Rotate, 10, 10, 10, 10)
        PdfWriter.GetInstance(document, New FileStream("Clanovi.pdf", FileMode.Create))
        document.Open()
        Dim a As Integer = 0
        Dim bf As BaseFont = BaseFont.CreateFont(BaseFont.TIMES_ROMAN, BaseFont.CP1250,
BaseFont.NOT_EMBEDDED)
        Dim f As New Font(bf, 10)
        Dim p4 As Paragraph = New Paragraph("Ispis svih članova nogometnog kluba:", f)
        document.Add(p4)
        Dim p5 As Paragraph = New Paragraph("Datum ispisa - " &
Microsoft.VisualBasic.Format(Today, "dd.MM.yyyy"), f)
        document.Add(p5)
        Dim p7 As Paragraph = New Paragraph(" ", f)
        document.Add(p7)
        Adresar = ConnMySQL.Execute("Select * From clanovitablica Order By prezime")
        Adresar.MoveFirst()
        Dim p11 As Paragraph = New Paragraph(New Phrase(" ", f))
        document.Add(p11)
        Dim NumColumns As Integer = 11
        Dim datatable As PdfPTable = New PdfPTable(NumColumns)
        datatable.DefaultCell.Padding = 3
        Dim headerwidths As Single() = {6, 10, 10, 15, 10, 6, 10, 10, 10, 20, 4}
        datatable.SetWidths(headerwidths)
        datatable.WidthPercentage = 100
    
```

```

datatable.DefaultCell.BorderWidth = 2
datatable.DefaultCell.HorizontalAlignment = Element.ALIGN_LEFT
datatable.DefaultCell.VerticalAlignment = Element.ALIGN_CENTER
datatable.AddCell(New Phrase("Red. br.", f))
datatable.AddCell(New Phrase("Prezime", f))
datatable.AddCell(New Phrase("Ime", f))
datatable.AddCell(New Phrase("Adresa", f))
datatable.AddCell(New Phrase("Mjesto", f))
datatable.AddCell(New Phrase("PBR", f))
datatable.AddCell(New Phrase("Datum Rodenja", f))
datatable.AddCell(New Phrase("OIB", f))
datatable.AddCell(New Phrase("Kontakt", f))
datatable.AddCell(New Phrase("E-mail", f))
datatable.AddCell(New Phrase("D/N", f))
Do Until Adresar.EOF = True
    a = a + 1
    datatable.HeaderRows = 1
    Dim max As Integer = Adresar.RecordCount
    Dim i As Integer = 0
    Dim bogusData As String() = {a, Adresar.Fields("prezime").Value,
Adresar.Fields("ime").Value, Adresar.Fields("adresa").Value, Adresar.Fields("mjesto").Value,
Adresar.Fields("postbroj").Value, Adresar.Fields("datumrodenja").Value, Adresar.Fields("OIB").Value,
Adresar.Fields("kontaktbroj").Value, Adresar.Fields("email").Value,
Adresar.Fields("suglasnost").Value}
    Dim x As Integer = 0
    While x < NumColumns
        datatable.AddCell(New Phrase(bogusData(x), f))
        System.Math.Min(System.Threading.Interlocked.Increment(x), x - 1)
    End While
    System.Math.Min(System.Threading.Interlocked.Increment(i), i - 1)
    Adresar.MoveNext()
Loop
document.Add(datatable)
document.Close()
System.Diagnostics.Process.Start(My.Application.Info.DirectoryPath & "\Clanovi.pdf")
Catch ex As Exception
    Dim myProcess As Process = New Process()
    myProcess.StartInfo.FileName = My.Application.Info.DirectoryPath & "\Clanovi.pdf"
    myProcess.EnableRaisingEvents = True
    AddHandler myProcess.Exited, AddressOf ProcessExited

```

```

        myProcess.Start()
    End Try
End Function

Private Sub cmdPregled_Click(sender As Object, e As EventArgs) Handles cmdPregled.Click
    IspisClanova()
End Sub

Friend Sub ProcessExited(ByVal sender As Object,
    ByVal e As System.EventArgs)
    Dim myProcess As Process = DirectCast(sender, Process)
    MessageBox.Show("The process exited, raising " &
        "the Exited event at: " & myProcess.ExitTime &
        "." & System.Environment.NewLine & "Exit Code: " & myProcess.ExitCode)
    myProcess.Close()
End Sub

Private Sub LsvStavka_SelectedIndexChanged(sender As Object, e As EventArgs) Handles
LsvStavka.SelectedIndexChanged
    End Sub
End Class

```